



“ऐतिहासिक नुवाकोट जन, जङ्गल र जलाधारः  
कृषि, पर्यटन, पूर्वाधार विकास सम्बृद्धिको आधार”

# प्रथम त्रैमासिक प्रगति भूमिक्षा कार्यक्रम

(आ.व. २०८१/२०८२)

**आयोजक**

**जिल्ला समन्वय समिति  
नुवाकोट**

मिति: २०८१ पौष ५ गते ।

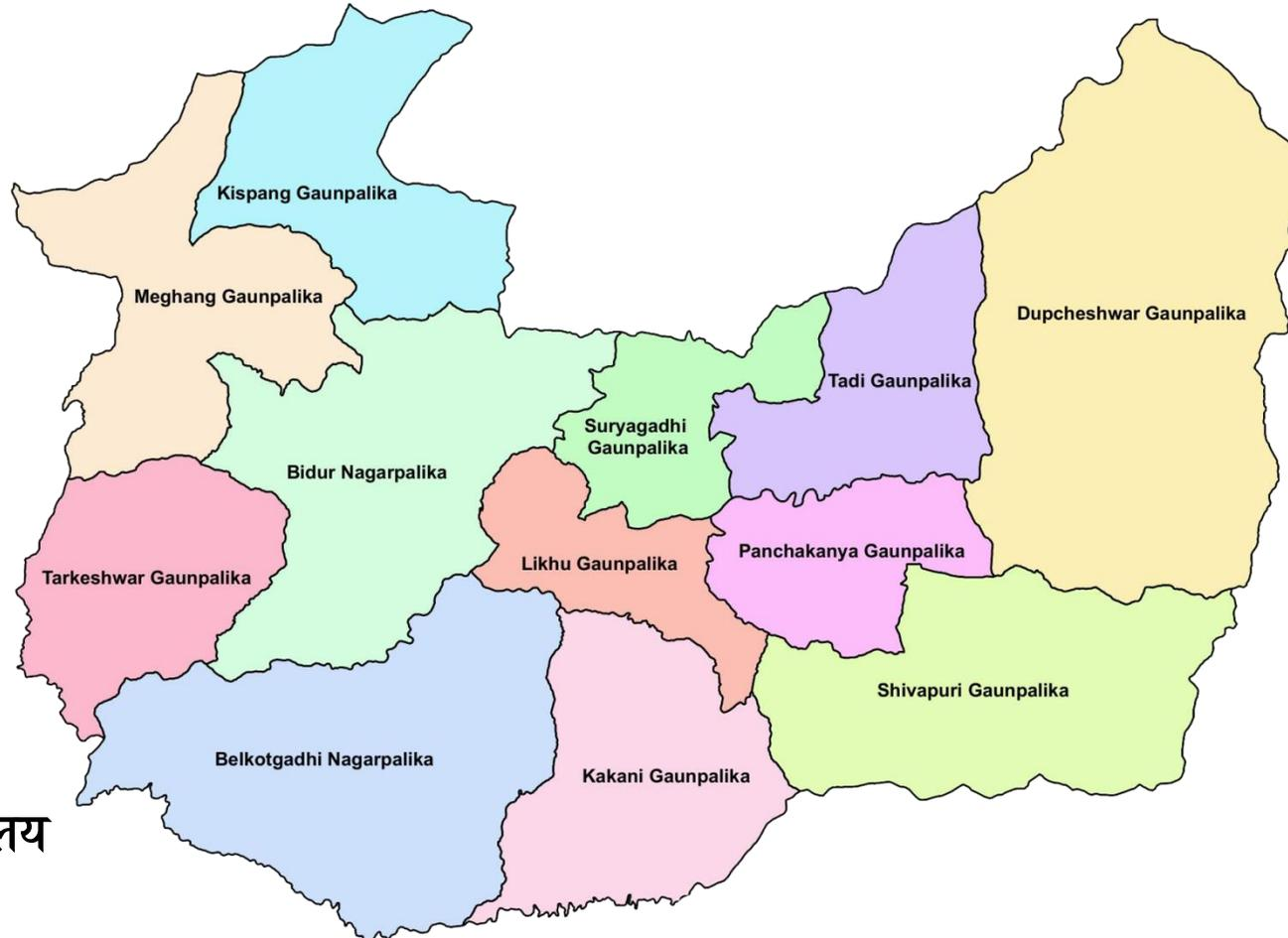
समय: विहान ८:०० बजे देखि

स्थान: विदुर, नुवाकोट



# आ.व.२०८१/०८२ को प्रथम त्रैमासिक प्रगति समीक्षा बैठक

नुवाकोट जिल्लाका नगरपालिका/गाउँपालिकाहरू



आयोजक

प्रस्तुतकर्ता

जिल्ला समन्वय समितिको कार्यालय  
विदुर, नुवाकोट

शान्तिराज प्रसाई  
जिल्ला समन्वय अधिकारी

# नुवाकोट जिल्लाका नगरपालिका/गाउँपालिकाहरू



विदुर नगरपालिका



बेलकोटगढी नगरपालिका



ककनी गाउँपालिका



किस्पाड गाउँपालिका



तादी गाउँपालिका



तारकेश्वर गाउँपालिका



दुर्जेश्वर गाउँपालिका



पञ्चकन्या गाउँपालिका



लिखु गाउँपालिका



म्यगड गाउँपालिका



शिवपुरी गाउँपालिका



सुर्यगढी गाउँपालिका

# खर्चको विवरण

क्र.स.	स्थानीय तह	बजेट			खर्च			खर्च प्रतिशत		
		चालु	पूँजीगत	जम्मा	चालु	पूँजीगत	जम्मा	चालु	पूँजीगत	जम्मा
१	बेलकोटगढी नगरपालिका	६०१,२६८,९५०.००	३४६,११०,०००.००	९४७,३७८,९५०.००	१०६,०५९,९७१.२२	२४,०४७,५२८.००	१३०,१०७,४९९.२२	१७.६४%	६.९५%	१३.७३%
२	विदुर नगरपालिका	६९६,६३१,०००.००	४१८,७२५,०००.००	१,११५,३५६,०००.००	१४१,३९७,५९८.६०	२४,९२७,२०५.००	१६६,३२४,८०३.६०	२०.३०%	५.९५%	१४.९१%
३	ककनी गाउँपालिका	४१३,९४१,३००.००	१९१,१६२,०००.००	६०५,१०३,३००.००	८१,१७४,८४८.८५	२५,२३६,२४५.१०	१०६,४११,०९३.९५	१९.६१%	१३.२०%	१७.५९%
४	किस्पाङ गाउँपालिका	२७५,८५८,१०५.००	१९२,७४०,३९६.००	४६८,५९८,५०१.००	३८,७६३,६४५.२०	७,८४५,४९३.००	४६,६०९,१३८.२०	१४.०५%	४.०७%	९.९५%
५	तादी गाउँपालिका	३१८,२६३,८१२.८४	१५०,७५०,०००.००	४६९,०१३,८१२.८४	५९,०३८,२४९.२५	१,०७८,२८२.००	६०,११६,५३१.२५	१८.५५%	०.७२%	१२.८२%
६	तारकेश्वर गाउँपालिका	२६४,४६७,१७६.००	१६२,५८४,८२४.००	४२७,०५२,०००.००	४८,३७७,७००.७२	७८२,३४८.५४	४९,१६०,०४९.२६	१८.२९%	०.४८%	११.५१%
७	दुप्चेस्वर गाउँपालिका	३७१,९६०,६५०.००	२५९,२२३,४५०.००	६३१,१८४,१००.००	५७,६४३,७८२.४८	१,८२१,४००.००	५९,४६५,१८२.४८	१५.५०%	०.७०%	९.४२%
८	पञ्चकन्या गाउँपालिका	२८९,९७७,५००.००	१७३,६६०,०००.००	४६३,६३७,५००.००	४८,९११,६६९.५४	१६५,०००.००	४९,०७६,६६९.५४	१६.८७%	०.१०%	१०.५९%
९	म्यागङ गाउँपालिका	२७६,०७९,०५०.००	१६०,०८४,०००.००	४३६,१६३,०५०.००	४६,७९१,५२६.३२	१,०५६,८४०.००	४७,८४८,३६६.३२	१६.९५%	०.६६%	१०.९७%
१०	लिखु गाउँपालिका	२८४,४४९,५००.००	१६४,५४४,१५०.००	४४८,९९३,६५०.००	४७,९३७,१६०.७८	८,०००,०००.००	५५,९३७,१६०.७८	१६.८५%	४.८६%	१२.४६%
११	शिवपुरी गाउँपालिका	४०२,९७६,०००.००	१६५,९८७,०००.००	५६८,९६३,०००.००	६९,६१२,९२८.२९	१,३८९,१६५.००	७१,००२,०९३.२९	१७.२७%	०.८४%	१२.४८%
१२	सूर्यगढी गाउँपालिका	२६०,३८९,०५३.१६	१७३,१०८,०००.००	४३३,४९७,०५३.१६	५१,४६०,१२४.७३	१,५५९,७७१.००	५३,०१९,८९५.७३	१९.७६%	०.९०%	१२.२३%
	<b>जम्मा</b>	<b>४,४५६,२६२,०९७.००</b>	<b>२,५५८,६७८,८२०.००</b>	<b>७,०१४,९४०,९१७.००</b>	<b>७९७,१६९,२०५.९८</b>	<b>९७,९०९,२७७.६४</b>	<b>८९५,०७८,४८३.६२</b>	<b>१७.८९%</b>	<b>३.८३%</b>	<b>१२.७६%</b>

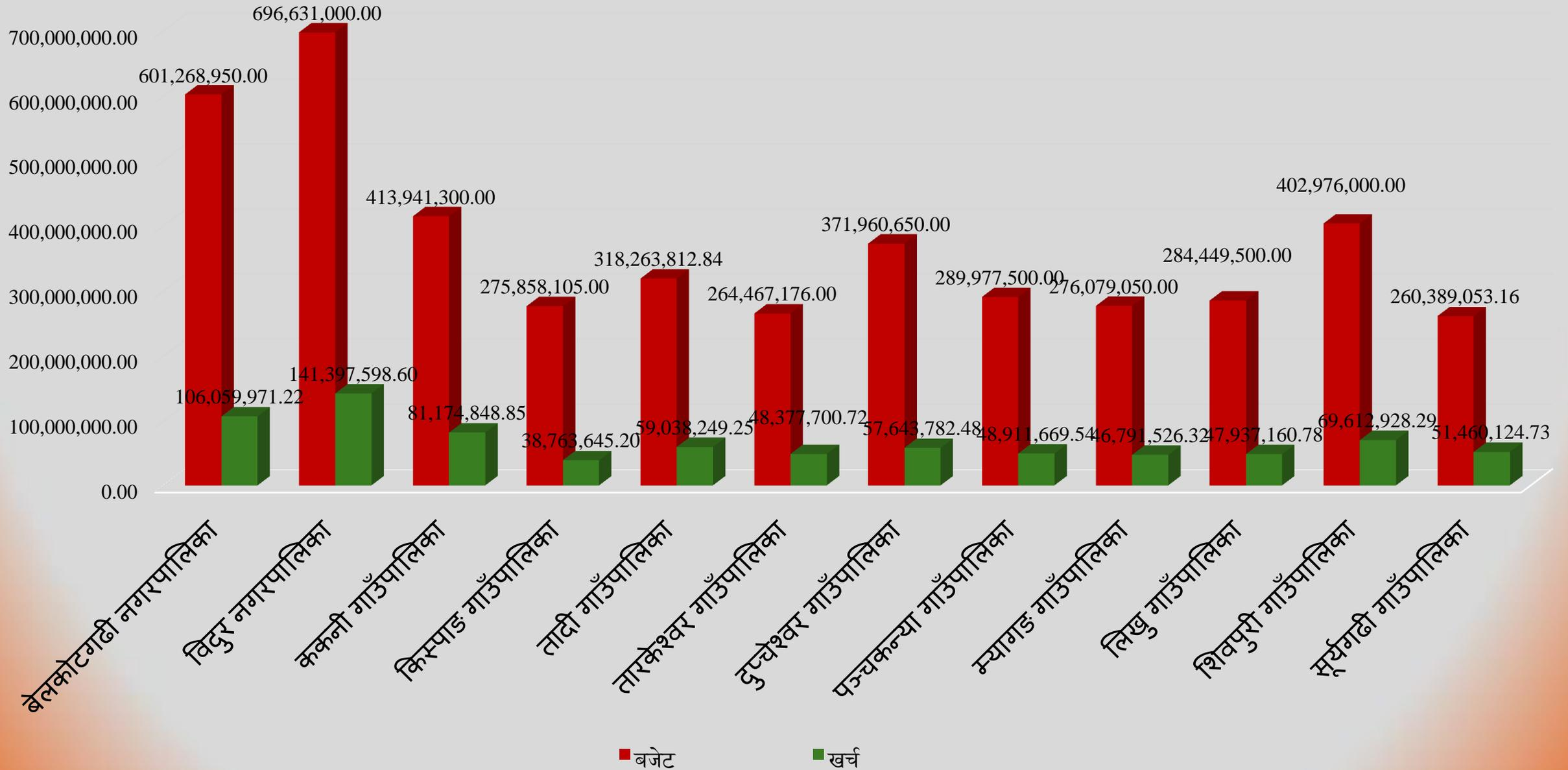
## कुल बजेट र खर्च

क्र.स.	स्थानीय तह	बजेट	खर्च	खर्च प्रतिशत
१	बेलकोटगढी नगरपालिका	९४७,३७८,९५०.००	१३०,१०७,४९९.२२	१३.७३%
२	विदुर नगरपालिका	१,११५,३५६,०००.००	१६६,३२४,८०३.६०	१४.९१%
३	ककनी गाउँपालिका	६०५,१०३,३००.००	१०६,४११,०९३.९५	१७.५९%
४	किस्पाड गाउँपालिका	४६८,५९८,५०१.००	४६,६०९,१३८.२०	९.९५%
५	तादी गाउँपालिका	४६९,०१३,८१२.८४	६०,११६,५३१.२५	१२.८२%
६	तारकेश्वर गाउँपालिका	४२७,०५२,०००.००	४९,१६०,०४९.२६	११.५१%
७	दुप्चेस्वर गाउँपालिका	६३१,१८४,१००.००	५९,४६५,१८२.४८	९.४२%
८	पञ्चकन्या गाउँपालिका	४६३,६३७,५००.००	४९,०७६,६६९.५४	१०.५९%
९	म्यागड गाउँपालिका	४३६,१६३,०५०.००	४७,८४८,३६६.३२	१०.९७%
१०	लिखु गाउँपालिका	४४८,९९३,६५०.००	५५,९३७,१६०.७८	१२.४६%
११	शिवपुरी गाउँपालिका	५६८,९६३,०००.००	७१,००२,०९३.२९	१२.४८%
१२	सूर्यगढी गाउँपालिका	४३३,४९७,०५३.१६	५३,०१९,८९५.७३	१२.२३%
	<b>जम्मा</b>	<b>७,०१४,९४०,९१७.००</b>	<b>८९५,०७८,४८३.६२</b>	<b>१२.७६%</b>

## कुल चालु बजेट र खर्च

क्र.स.	स्थानीय तह	बजेट	खर्च	खर्च प्रतिशत
१	बेलकोटगढी नगरपालिका	६०१,२६८,९५०.००	१०६,०५९,९७१.२२	१७.६४%
२	विदुर नगरपालिका	६९६,६३१,०००.००	१४१,३९७,५९८.६०	२०.३०%
३	ककनी गाउँपालिका	४१३,९४१,३००.००	८१,१७४,८४८.८५	१९.६१%
४	किस्पाङ गाउँपालिका	२७५,८५८,१०५.००	३८,७६३,६४५.२०	१४.०५%
५	तादी गाउँपालिका	३१८,२६३,८१२.८४	५९,०३८,२४९.२५	१८.५५%
६	तारकेश्वर गाउँपालिका	२६४,४६७,१७६.००	४८,३७७,७००.७२	१८.२९%
७	दुप्चेश्वर गाउँपालिका	३७१,९६०,६५०.००	५७,६४३,७८२.४८	१५.५०%
८	पञ्चकन्या गाउँपालिका	२८९,९७७,५००.००	४८,९११,६६९.५४	१६.८७%
९	म्यागङ गाउँपालिका	२७६,०७९,०५०.००	४६,७९१,५२६.३२	१६.९५%
१०	लिखु गाउँपालिका	२८४,४४९,५००.००	४७,९३७,१६०.७८	१६.८५%
११	शिवपुरी गाउँपालिका	४०२,९७६,०००.००	६९,६१२,९२८.२९	१७.२७%
१२	सूर्यगढी गाउँपालिका	२६०,३८९,०५३.१६	५१,४६०,१२४.७३	१९.७६%
	<b>जम्मा</b>	<b>४,४५६,२६२,०९७.००</b>	<b>७९७,१६९,२०५.९८</b>	<b>१७.८९%</b>

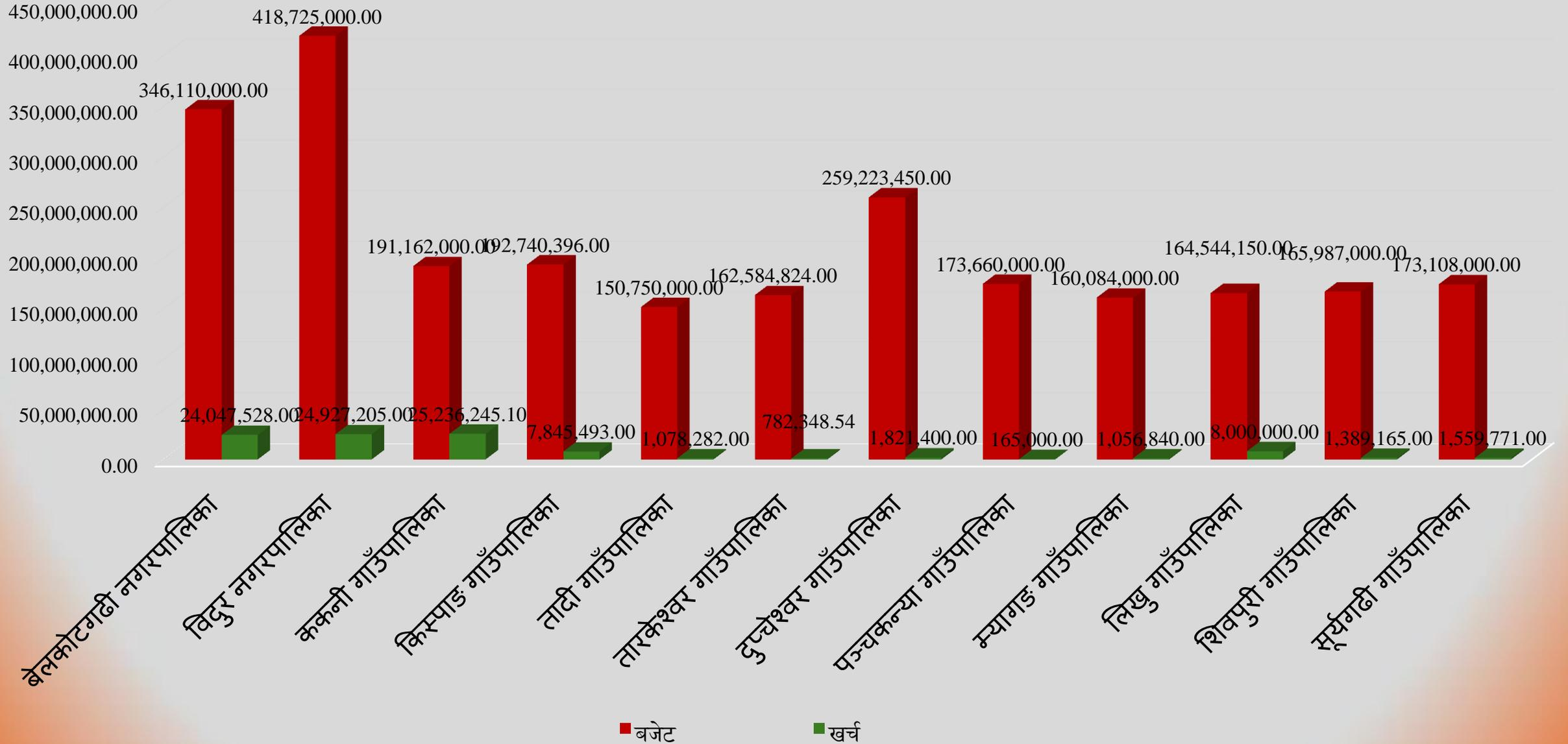
# चालु बजेट र खर्चको अवस्था



## कुल पुजीगत बजेट र खर्च

क्र.स.	स्थानीय तह	बजेट	खर्च	खर्च प्रतिशत
१	बेलकोटगढी नगरपालिका	३४६,११०,०००.००	२४,०४७,५२८.००	६.९५%
२	विदुर नगरपालिका	४१८,७२५,०००.००	२४,९२७,२०५.००	५.९५%
३	ककनी गाउँपालिका	१९१,१६२,०००.००	२५,२३६,२४५.१०	१३.२०%
४	किस्पाङ गाउँपालिका	१९२,७४०,३९६.००	७,८४५,४९३.००	४.०७%
५	तादी गाउँपालिका	१५०,७५०,०००.००	१,०७८,२८२.००	०.७२%
६	तारकेश्वर गाउँपालिका	१६२,५८४,८२४.००	७८२,३४८.५४	०.४८%
७	दुप्चेश्वर गाउँपालिका	२५९,२२३,४५०.००	१,८२१,४००.००	०.७०%
८	पञ्चकन्या गाउँपालिका	१७३,६६०,०००.००	१६५,०००.००	०.१०%
९	म्यागङ गाउँपालिका	१६०,०८४,०००.००	१,०५६,८४०.००	०.६६%
१०	लिखु गाउँपालिका	१६४,५४४,१५०.००	८,०००,०००.००	४.८६%
११	शिवपुरी गाउँपालिका	१६५,९८७,०००.००	१,३८९,१६५.००	०.८४%
१२	सूर्यगढी गाउँपालिका	१७३,१०८,०००.००	१,५५९,७७१.००	०.९०%
	<b>जम्मा</b>	<b>२,५५८,६७८,८२०.००</b>	<b>९७,९०९,२७७.६४</b>	<b>३.८३%</b>

# पूँजिगत बजेट र खर्चको अवस्था



# आन्तरिक राजश्वको विवरण

क्र.स.	पालिका	अनुमानित आय रु	यथार्थ आय रु	यथार्थ आय प्रतिशत
१	बेलकोटगढी नगरपालिका	१२,९००,०००.००	२,४१०,५२२.००	१८.६९%
२	विदुर नगरपालिका	१३०,३००,०००.००	१३,९८०,४७०.००	१०.७३%
३	ककनी गाउँपालिका	१५,८५०,०००.००	२,६६४,०९०.००	१६.८१%
४	किस्पाङ गाउँपालिका	७,०००,०००.००	१,५३३,४७५.०७	२१.९१%
५	तादी गाउँपालिका	९,८००,०००.००	८०४,७१४.००	८.२१%
६	तारकेश्वर गाउँपालिका	५८,०००,०००.००	१९७,२७९.००	०.३४%
७	दुप्चेश्वर गाउँपालिका	१०,०००,०००.००	५६४,०४१.००	५.६४%
८	पञ्चकन्या गाउँपालिका	५,२९०,०००.००	१,१३१,०६६.००	२१.३८%
९	म्यागङ गाउँपालिका	४०५४०००.००	७६४२३८.००	१०.८१%
१०	लिखु गाउँपालिका	४,४५५,०००.००	१,६६८,७७१.३०	३७.४६%
११	शिवपुरी गाउँपालिका	४२,०००,०००.००	१,३०४,८७२.१५	३.११%
१२	सूर्यगढी गाउँपालिका	४,०००,०००.००	३४३,२८९.७४	८.५८%

# पालिकालाई प्राप्त अनुदान रकम

क्र.स.	पालिका	नेपाल सरकार	प्रदेश सरकार	कुल जम्मा
१	बेलकोटगढी नगरपालिका	४८५,३०९,५००.००	७८,४४८,०००.००	५६३,७५७,५००.००
२	विदुर नगरपालिका	६२६,४१२,०००.००	७६,६४४,०००.००	७०३,०५६,०००.००
३	ककनी गाउँपालिका	१६,३९,९०,५००.००	१,४२,८१,०००.००	१७,८२,७१,५००.००
४	किस्पाङ गाउँपालिका	५८,८२६,२५०.००	१८,५५५,०००.००	७७,३८१,२५०.००
५	तादी गाउँपालिका	२९१,४५९,०००.००	३६,६६४,०००.००	३२८,१२३,०००.००
६	तारकेश्वर गाउँपालिका	६१,८७८,०००.००	१४,६२०,५००.००	७६,४९८,५००.००
७	दुप्चेश्वर गाउँपालिका	७९,५१९,३७५.००	१७,४९०,५००.००	९७,००९,८७५.००
८	पञ्चकन्या गाउँपालिका	७२,०७१,०००.००	१३,२७१,०००.००	८५,३४२,०००.००
९	म्यागङ गाउँपालिका	६०३३४०००.००	१४८११२५०.००	७५१४५२५०.००
१०	लिखु गाउँपालिका	२७५,३५९,५००.००	४४,९६४,०००.००	३२०,३२३,५००.००
११	शिवपुरी गाउँपालिका	१६५,८६४,०००.००	२८,८६२,०००.००	१९४,७२६,०००.००
१२	सूर्यगढी गाउँपालिका	७१,३५२,०००.००	१३,७५३,२५०.००	८५,१०५,२५०.००
	जम्मा	२,७५५,१३४,६०५.००	४५२,११८,५००.००	३,२०७,२५३,१०५.००

# राजश्व बाँडफाँडवाट प्राप्त रकम

क्र.स.	पालिका	अनुमानित आय रु	यथार्थ आय रु	यथार्थ आय प्रतिशत
१	बेलकोटगढी नगरपालिका	१२,९००,०००.००	२,४१०,५२२.००	१८.६९%
२	विदुर नगरपालिका	२५५,०००,०००.००	२०,०५१,८०६.००	७.८६%
३	ककनी गाउँपालिका	३,२९,९०,३००.००	७९,९४,३८८.००	२४.२%
४	किस्पाड गाउँपालिका	८३,८१६,६००.००	१०,१०८,४११.७५	१२.०६%
५	तादी गाउँपालिका	१२०,९८०,८१२.००	३२,९६१,६३५.००	२७.२५%
६	तारकेश्वर गाउँपालिका	८७,५५७,९५०.००	९,२५६,११८.७०	१०.५७%
७	दुप्चेश्वर गाउँपालिका	२३,२५३,६००.००	१,८४८,०६८.००	७.९५%
८	पञ्चकन्या गाउँपालिका	१११,६५४,०००.००	१५,९५४,०००.००	१४.२९%
९	म्यागड गाउँपालिका	८७६८२०५०.००	१०३९४३०२.७३	११.९%
१०	लिखु गाउँपालिका	१०१,९२०,१५०.००	२३,८७९,३९०.५०	२३.४३%
११	शिवपुरी गाउँपालिका	४०,०००,०००.००	३४३,२८९.००	०.८६%
१२	सूर्यगढी गाउँपालिका	७९,५०२,०००.००	९,७७०,५४५.००	१२.२९%

# प्रदेशसँगको साझेदारी अन्तर्गतका कार्यक्रममा प्राप्त बजेट

क्र.स.	पालिका	कुल बजेट	प्रदेश	स्थानिय तह
१	बेलकोटगढी नगरपालिका	६०,०००,०००.००	३०,०००,०००.००	३०,०००,०००.००
२	विदुर नगरपालिका	६०,०००,०००.००	३०,०००,०००.००	३०,०००,०००.००
३	ककनी गाउँपालिका	४,००,००,०००.००	२,००,००,०००.००	२,००,००,०००.००
४	किस्पाङ गाउँपालिका	५८,०००,०००.००	२९,०००,०००.००	२९,०००,०००.००
५	तादी गाउँपालिका	४०,०००,०००.००	२०,०००,०००.००	२०,०००,०००.००
६	तारकेश्वर गाउँपालिका	४०,०००,०००.००	२०,०००,०००.००	२०,०००,०००.००
७	दुप्चेश्वर गाउँपालिका	४२,०००,०००.००	२१,०००,०००.००	२१,०००,०००.००
८	पञ्चकन्या गाउँपालिका	४०,०००,०००.००	२०,०००,०००.००	२०,०००,०००.००
९	म्यागङ गाउँपालिका	०.००	०.००	०.००
१०	लिखु गाउँपालिका	४०,०००,०००.००	२०,०००,०००.००	२०,०००,०००.००
११	शिवपुरी गाउँपालिका	५४,०००,०००.००	२७,०००,०००.००	२७,०००,०००.००
१२	सूर्यगढी गाउँपालिका	०.००	०.००	०.००

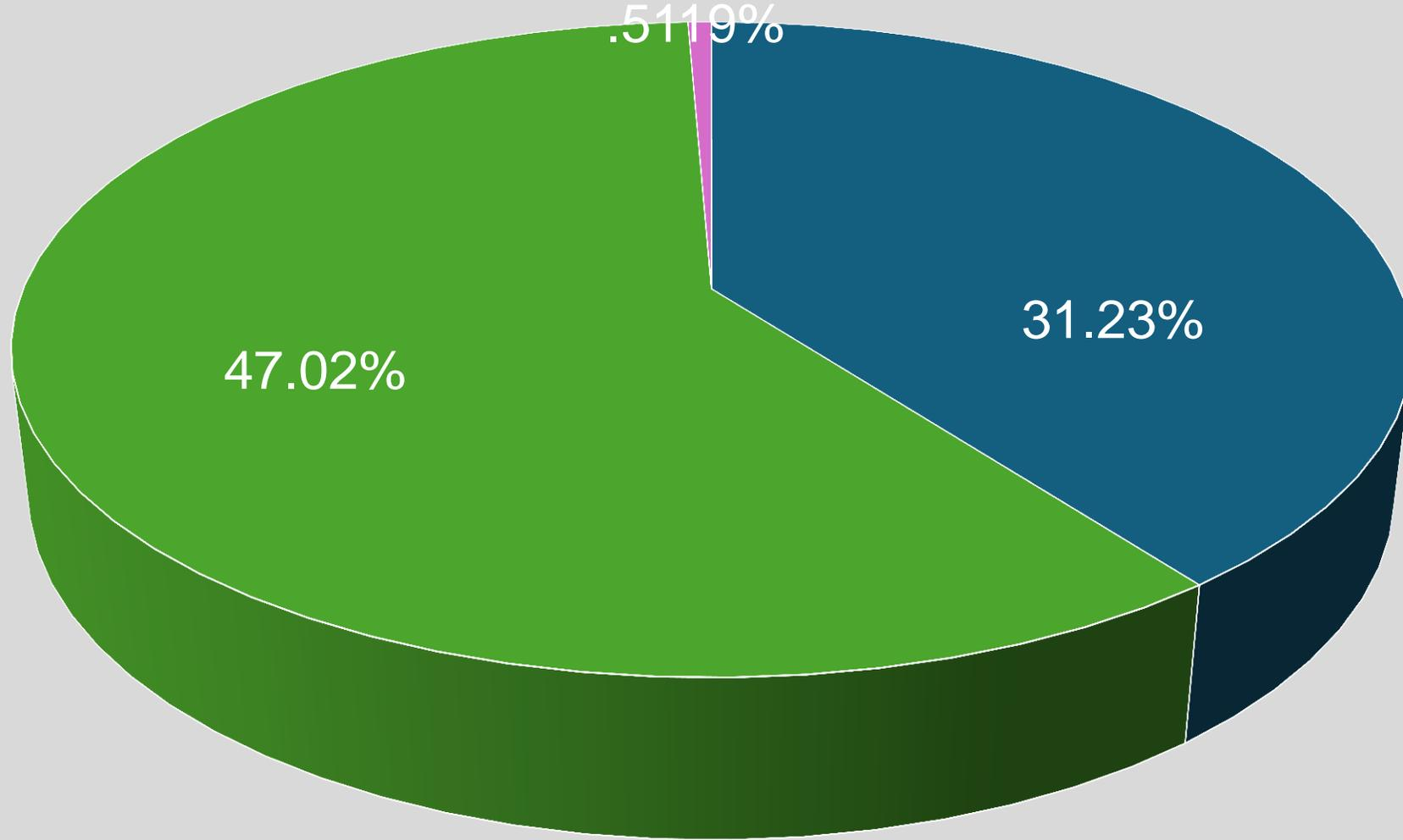
## नक्सा पास सम्बन्धी विवरण

क्र.स.	पालिका	आवासिय	व्यवशायिक	जम्मा
१	बेलकोटगढी नगरपालिका	५	०	५
२	विदुर नगरपालिका			४१
३	ककनी गाउँपालिका	०	३	३
४	किस्पाङ गाउँपालिका	०	०	०
५	तादी गाउँपालिका	०	०	०
६	तारकेश्वर गाउँपालिका	०	०	०
७	दुप्चेश्वर गाउँपालिका	०	०	०
८	पञ्चकन्या गाउँपालिका	१	०	१
९	म्यागङ गाउँपालिका	१	०	१
१०	लिखु गाउँपालिका	२	०	२
११	शिवपुरी गाउँपालिका	०	१	१
१२	सूर्यगढी गाउँपालिका	०	०	०

# खरिद सम्बन्धि विवरण

क्र.स.	पालिका	उपभोक्ता समिति मार्फत कार्यान्वयन भएका योजना/कार्यक्रम		प्रतिस्पर्धा माध्यमबाट कार्यान्वयन भएका योजना/कार्यक्रम संख्या		सिधै खरिद प्रकृयाबाट कार्यान्वयन भएका योजना/कार्यक्रम संख्या		हालसम्म सम्झौता हुन बाकि योजना तथा कार्यक्रम		जम्मा	
		संख्या	बजेट	संख्या	बजेट	संख्या	बजेट	संख्या	बजेट	संख्या	बजेट
१	बेलकोटगढी नगरपालिका	१६७	५४,०००,०००	१०	११२,१००,०००	०	०	४५५	३७७,५६२,०००	६३२	१६६,१००,६३२
२	विदुर नगरपालिका	१४	२,३९९,६००	०	०	९	२,२१४,६६२	०	०	२३	४,६१४,२६२
३	ककनी गाउँपालिका	९५	३०,९४०,०००	२	२२,०००,०००	०	०	२०२	४३,६८०,०००	२९९	९६,६२०,०००
४	किस्पाङ गाउँपालिका	०	०	२	१७,९५०,०००	०	०	२२८	१८०,३१९,०००	२३०	१९८,२६९,०००
५	तादी गाउँपालिका	४	३,१००,०००	०	०	०	०	११३	११८४५००००.००	११७	१२१५५००००.००
६	तारकेश्वर गाउँपालिका	४	१६५००००	०	०	०	०	०	०	४	१६,५०,०००
७	दुप्चेस्वर गाउँपालिका	६	२,४५०,०००	३	०	०	०	११३	११८,४५०,०००	१२२	२,४५०,०००
८	पञ्चकन्या गाउँपालिका	६	३,८५०,०००	१	१,१९८,०००	०	०	०	०	७	५,०४८,०००
९	म्यागङ गाउँपालिका	२०	०	३	०	११९	०	०	०	०	०
१०	लिखु गाउँपालिका	११	२६,५००,०००	०	०	०	०	१४७	११७,०४८,०००	१५८	२६,५००,०००
११	शिवपुरी गाउँपालिका	४९	१३,८००,०००	५	६८,५००,०००	२	१,३५०,०००	१४८	७२,१००,०००	२०४	८३,६५०,०००
१२	सूर्यगढी गाउँपालिका	६	४,९००,०००	१	७५,०००	०	०	११६	१६८,२०८,०००	१२३	४,९७५,०००

# खरिद सम्बन्धि विवरण



■ उपभोक्ता समिति मार्फत कार्यान्वयन भएका योजना

■ प्रतिस्पर्धा माध्यमवाट कार्यान्वयन भएका योजना

■ सिधै खरिद प्रकृयावाट कार्यान्वयन भएका योजना

# ऐन नियमावली सम्बन्धी विवरण

क्र.स.	पालिका	ऐन	नियम	निर्देशिका/कार्य विधी/ मापदण्ड	कर्मचारी र पदाधिकारीहरुको आचार संहिता	जम्मा	कैफियत
१	बेलकोटगढी नगरपालिका	०	०	०	०	०	
२	विदुर नगरपालिका	३	०	१	०	४	
३	ककनी गाउँपालिका	०	०	३	०	३	
४	किस्पाङ गाउँपालिका	०	०	०	०	०	
५	तादी गाउँपालिका	०	०	०	०	०	
६	तारकेश्वर गाउँपालिका	०	०	०	०	०	
०	दुप्चेश्वर गाउँपालिका	०	०	१	०	१	
८	पञ्चकन्या गाउँपालिका	०	०	३	०	३	
९	म्यागङ गाउँपालिका	०	०	३	०	३	
१०	लिखु गाउँपालिका	०	०	०	०	०	
०	शिवपुरी गाउँपालिका	०	०	६	०	६	
१२	सूर्यगढी गाउँपालिका	०	०	१	०	१	

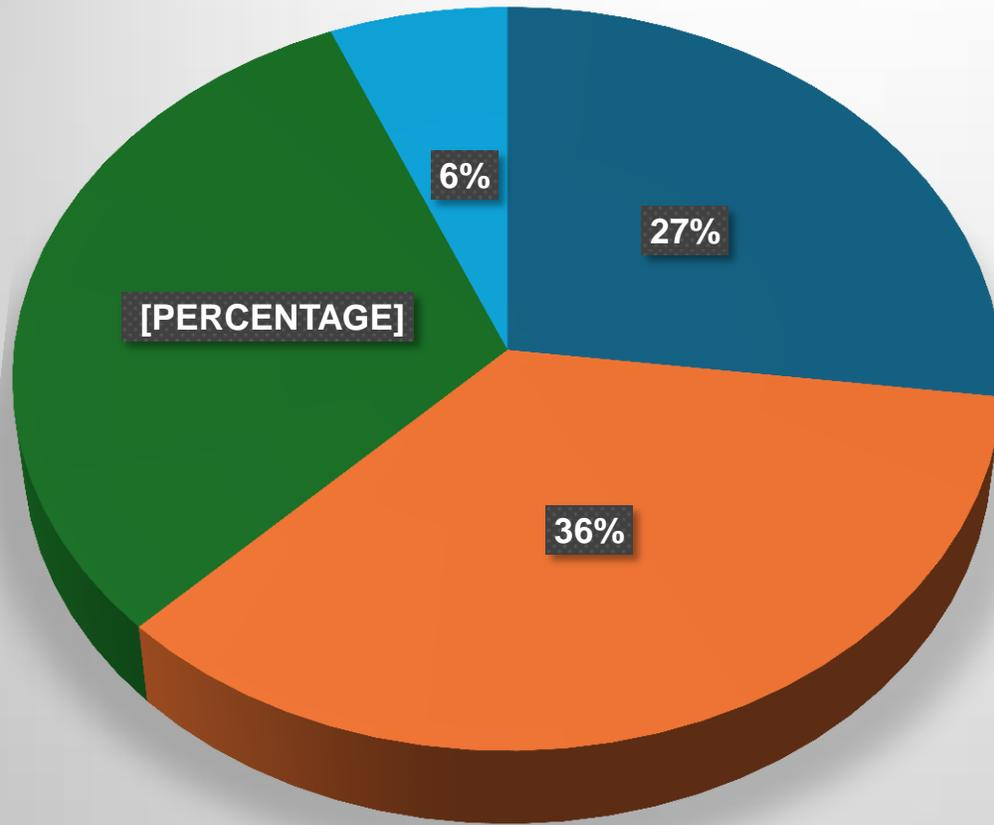
# पालिकाहरुमा कर्मचारीहरुको विवरण

क्र.स.	पालिका	तह	स्विकृत दरवन्दि	पदपूर्ती	रिक्त	कैफियत
१	बेलकोटगढी नगरपालिका	अधिकृतस्तर	२४	१९	५	
		सहायकस्तर	१८६	१६६	२०	
२	विदुर नगरपालिका	अधिकृतस्तर	२९	१६	१३	
		सहायकस्तर	२१५	१८४	३१	
३	ककनी गाउँपालिका	अधिकृतस्तर	७	७	०	
		सहायकस्तर	२७	२०	७	
४	किस्पाङ गाउँपालिका	अधिकृतस्तर	१२	१०	२	
		सहायकस्तर	४४	२७	१७	
५	तादी गाउँपालिका	अधिकृतस्तर	८	८	०	
		सहायकस्तर	२५	५८	०	
६	तारकेश्वर गाउँपालिका	अधिकृतस्तर	१२	७	५	
		सहायकस्तर	६२	३८	२४	
७	दुप्चेश्वर गाउँपालिका	अधिकृतस्तर	११	९	२	
		सहायकस्तर	४५	३३	१२	
८	पञ्चकन्या गाउँपालिका	अधिकृतस्तर	११	७	४	
		सहायकस्तर	४९	७३	२८	
९	म्यागङ गाउँपालिका	अधिकृतस्तर	११	५	६	
		सहायकस्तर	३२	४०	२०	
१०	लिखु गाउँपालिका	अधिकृतस्तर	१६	१३	५	
		सहायकस्तर	४४	५९	१७	
११	शिवपुरी गाउँपालिका	अधिकृतस्तर	१८	१६	२	
		सहायकस्तर	९६	७३	२३	
१२	सूर्यगढी गाउँपालिका	अधिकृतस्तर	९	५	५	
		सहायकस्तर	२९	२०	१८	
				जम्मा रिक्त	२६३	

# भौतिक पूर्वाधार तर्फको आयोजनाको विवरण

पालिका	५ लाख भन्दा मुनिका आयोजना		५ लाख देखि १ करोड सम्मका आयोजना		१ करोड देखि माथिका आयोजना		अन्य		जम्मा	
	संख्या	बजेट	संख्या	बजेट	संख्या	बजेट	संख्या	बजेट	संख्या	बजेट
बेलकोटगढी नगरपालिका	५२४	१३८,३३८,०००	१६०	२५८,४२४,०००	७	१२६,९००,०००	१	२०,०००,०००	६९२	५४३,६६२,०००
विदुर नगरपालिका	३८७	९७,५२९,०००	२२४	१४९,५८१,०००	५	१५०,३००,०००	१	१५,०००,०००	६१७	४१२,४१०,०००
ककनी गाउँपालिका	२५३	४५,९१०,०००	६०	६६,९६०,०००	३	७०,०००,०००			३१६	१८२,८७०,०००
किस्पाङ गाउँपालिका	१८८	१२५,७६९,०००	२२	२८,५००,०००	२	१७,९५०,०००	१८	२६,०५०,०००	२३०	१९८,२६९,०००
तादी गाउँपालिका	८५	१९,७००,०००	३२	८१,८५०,०००	१	२००,०००,०००	१	०	११९	३०१,५५०,०००
तारकेश्वर गाउँपालिका	१६५	३२,२०५,६६६	२३	६५,०७६,०००	३	६०,०००,०००	०	०	१९१	१५७,२८१,६६६
दुप्लेश्वर गाउँपालिका	१३६	०	११४	०	६	६९,०००,०००			२५६	६९,०००,०००
पञ्चकन्या गाउँपालिका	२७७	४७,४९५,०००	१८	५५,४६०,०००.००	३	६३,०००,०००	१		२९९	१६५,९५५,०००
म्यागड गाउँपालिका	११७	२५२६००००	४१	७१५७४०००	०	०	१	१२,२४,९८,२१३.६१	१६९	२१,९३,३२,२१३.६१
लिखु गाउँपालिका	१३७	२१,६३८,०००	१८	३६,०६०,०००	३	६२,०००,०००	१	२,५००,०००	१५९	१२२,१९८,०००
शिवपुरी गाउँपालिका	१५१	१६५,८००,०००	४९	७२,०००,०००	३	५४,०००,०००	१	१,५००,०००	२०४	२९३,३००,०००
सूर्यगढी गाउँपालिका	१०१	८०,६०५,०००	१९	४२,५०३,०००	२	५०,०००,०००	०	०	१२२	१७३,१०८,०००
जम्मा	२५४१	८०७१००६६६	८३५	१०५९९३८०००	४२	९३४१५००००			३४४३	२,८०१,१८८,६६६

# भौतिक पूर्वाधार तर्फको आयोजनाको विवरण



- ५ लाख भन्दा मुनिका आयोजना
- ५ लाख देखि १ करोड सम्मका आयोजना
- १ करोड देखि माथिका आयोजना
- अन्य

# सामाजिक सुरक्षा कार्यक्रम अन्तर्गत सामाजिक सुरक्षा भत्ता प्राप्त गर्ने लाभग्राहीहरूको विवरण

क्र.स.	पालिका	महिला	पुरुष	जम्मा
१	बेलकोटगढी नगरपालिका	२८७६	१९१६	४७९२
२	विदुर नगरपालिका	४३५४	२५११	६८६५
३	ककनी गाउँपालिका	१८६४	१०८०	२९०९
४	किस्पाङ गाउँपालिका	८७६	१०९७	१९७३
५	तादी गाउँपालिका	१४४१	१०८७	२५२८
६	तारकेश्वर गाउँपालिका			२४७५
७	दुप्चेश्वर गाउँपालिका	१६२९	९२०	२५४९
८	पञ्चकन्या गाउँपालिका	१३७६	९३०	२३३६
९	म्यागङ गाउँपालिका	११८१	८४३	२०२४
१०	लिखु गाउँपालिका	११४०	८५९	१९९९
११	शिवपुरी गाउँपालिका	१७८५	१०१०	२७९५
१२	सूर्यगढी गाउँपालिका	११२९	९३५	२०६४
	<b>जम्मा</b>	<b>१९६९४</b>	<b>१३१८६</b>	<b>३५३८५</b>

# न्यायिक समितिमा परेका उजुरी र उजुरी फछ्यौट संख्या

क्र.स.	पालिका	न्यायिक समितिमा परेका उजुरी संख्या	फछ्यौट संख्या	पुनरावेदन परेको संख्या	फछ्यौट हुन बाँकी उजुरी संख्या
१	बेलकोटगढी नगरपालिका	९	६	०	३
२	विदुर नगरपालिका	१८	१५	०	३
३	ककनी गाउँपालिका	२३	१२	०	११
४	किस्पाङ गाउँपालिका	०	०	०	०
५	तादी गाउँपालिका	१२	३	०	९
६	तारकेश्वर गाउँपालिका	३	०	०	३
७	दुप्चेश्वर गाउँपालिका	३	०	०	३
८	पञ्चकन्या गाउँपालिका	६	२	०	४
९	म्यागङ गाउँपालिका	३	३	०	०
१०	लिखु गाउँपालिका	१०	६	०	४
११	शिवपुरी गाउँपालिका	९	६	०	३
१२	सूर्यगढी गाउँपालिका	०	०	०	०

## समस्या तथा चुनौतीहरू

- पालिकाहरूको न्यून आयस्रोतका कारण मागमा आधारित कार्यक्रम सञ्चालन गर्न कठिनाई,
- नागरीकको माग सम्बोधन गर्न स्थानीय तहहरूले स्रोत बिना नै महत्वकांक्षी घाटा बजेट निर्माण गर्नुपर्दा भविष्यलाई दायित्व हस्तान्तरण थपिदै जानु,
- नगर तथा ग्रामीण बस्ती क्षेत्रमा अव्यवस्थित फोहोरमैला विसर्जनले प्राकृतिक तथा मानवीय पक्षमा दिर्घकालिन असर देखा पर्दै गएको,
- जनप्रतिनिधि र कर्मचारी (Elected and Selected) बिच समन्वय र सहकार्य सन्तोषजनक नहुनु,
- आन्तरीक साधन स्रोतको पहिचान, परिचालन र उपयोग गर्न नसकिनु,
- बेरुजु बढ्दै गएकोले वित्तीय सुशासन कायम गर्न कठिनाई हुनु,

## क्रमशः...

- स्थानीय तहहरूका बजेट तथा कार्यक्रम पूर्वाधार निर्माणमा बढी केन्द्रित हुँदा मानव विकासका पक्ष अझेलमा पर्नु ।
- विकास निर्माणका कार्यमा समयमै ठेक्का नलाग्नु, सम्झौता बमोजिमका कार्य सञ्चालन हुन नसक्नु,
- संघ तथा प्रदेश बाट सञ्चालन हुने विकासका कार्यहरू सम्बन्धित स्थानीय तहसँग समन्वय नहुँदा दोहोरोपना हुने सम्भावना रहेको ।
- दिर्घकालिन योजना बिना पूर्वाधार (भवन, सडक, पुल-पुलेसा, कुलो-नहर) निर्माण हुने गरेकोले उपयोगिता र गुणस्तर सम्बन्धमा जन-गुनासो बारम्बार आउने गरेको,
- जोखिमयुक्त र अव्यवस्थित वस्ती विकासका कारण प्राकृतिक र गैह्र-प्राकृतिक रूपमा बारम्बार विपत्ती आइपर्नु,
- विभिन्न स्थानीय तहहरूमा अबैध रूपमा प्राकृतिक स्रोतको दोहन कार्य भैरहेको भनी बारम्बार जनगुनासो देखापर्नु, (पालिकामा दर्ता नहुने, जनप्रतिनिधिलाई थाहै नहुने लागायतका अबैधानिक कार्य)

# क्रमश...

- स्थानीय तहहरूमा दरबन्दी बमोजिमका कर्मचारीहरूको समयमा नै पदपूर्ती नै हुन नसक्नु र प्रशासकीय अधिकृतको शिघ्र सरुवाले सेवा, विकास र कानून कार्यान्वयनमा समस्या,
- समयमै O&M survey गर्न नसकिनुले आवश्यक दरबन्दी शिर्जना गर्न नसकिनु ।
- रिक्त पदमा लोकसेवा आयोगमा माग गरिएको तर काजमा खटिएकाको हकमा माग गर्न कानूनी समस्या काज फिर्ता / तथा काजलाइ निरुत्साहन .

# समस्या समाधानका केहि उपायहरु

- आफ्ना पालिका भित्र रहेका स्रोत साधनहरुको पहिचान, परिचालन तथा प्रयोग मार्फत आन्तरिक आय वृद्धि गर्ने,
- पालिकाहरुका नीति,कार्यक्रम तथा बजेट समानुपातिक रूपमा पूर्वाधार संगै आर्थिक तथा सामाजिक विकास केन्द्रित हुनुपर्ने,
- पालिकाहरुमा सञ्चालित विकास निर्माण तथा पूर्वाधार निर्माण कार्यमा सरोकारवाला पक्ष संग समन्वय र सहकार्य गरिनुपर्ने,
- योजनाको दोहोरोपना हुन नदिन प्रत्येक स्थानीय तह तथा तालुक निकायहरुले योजना बैंक स्थापना र प्रभावकारी कार्यान्वयन गर्नुपर्ने,
- फोहोरमैलाको प्रभावकारी व्यवस्थापन (पुनः प्रयोग, जैविक मल उत्पादन आदी) गर्न स्थानीय तहहरुले दिर्घकालिन कार्यक्रम तथा योजना ल्याउनुपर्ने,
- स्थानीय तहहरुले नयाँ राजस्वको स्रोत पहिचान, राजस्वको दायरा बृद्धि तथा राजस्व चुहावट न्युनीकरण गरी आत्मनिर्भर पालिका निर्माण गर्न राजस्व परिचालनमा ध्यान दिनुपर्ने ,

# क्रमश..

- संघ प्रदेशले शसर्त प्रकृतिको आयोजना र कार्यक्रमहरुको कटौती गरी समानिकरण अनुदानमा वृद्धि गर्नु पर्ने।
- स्तानिय तहबाट सिफारिस भएका योजना/ कार्यक्रम मात्र संघ प्रदेशबाट स्वीकृत गर्नु पर्ने।
- संघीय र प्रदेशको कानून समयै तर्जमा हनपर्ने, जस्तै: निजामती सेवा सम्बन्धी कानून, स्थानीय तहको आन्तरिक आयको स्रोत, दहत्तर बहत्तरको संकलन, उत्खनन र विक्रि गरी उठाइने करको ब्यबस्थापन सम्बन्धि स्पष्ट कानूनको अभाव रहेकोले सो सम्बन्धमा समन्वय हुनुपर्ने
- उत्कृष्ट कार्य सम्पादन गर्ने पालिकालाई प्रोत्साहन प्रवन्ध,

## क्रमश...

- राजस्व सुधार योजना निर्माण गरी लागु गर्ने,
- आन्तरिक लेखापरीक्षण, आन्तरिक नियन्त्रण प्रणाली बेरुजु फछ्यौटमा सक्रियताका साथै कानून परिपालना जोड दिने,
- विपद् जोखिम न्युनिकरणका लागी कार्ययोजना बनाई लागु गर्नु पर्ने ।
- कर्मचारी अभाव न्युनिकरणका लागी सम्बन्धित स्थानीय तहहरुले समयमै सम्बन्धित निकायमा कर्मचारी माग गरी पठाउने,
- समयमै O & M Survey गरी आवश्यक कर्मचारीको समयमै पदपूर्तीको व्यवस्था मिलाउने,

# स्थानीय सरकारद्वारा संचालित उदाहरणीय कामहरू



# स्थानीय सरकारद्वारा संचालित उदाहरणीय कामहरु



# स्थानीय सरकारद्वारा संचालित उदाहरणीय कामहरु



# स्थानीय सरकारद्वारा संचालित उदाहरणीय कामहरु



# स्थानीय सरकारद्वारा संचालित उदाहरणीय कामहरु



# स्थानीय सरकारद्वारा संचालित उदाहरणीय कामहरु



# स्थानीय सरकारद्वारा संचालित उदाहरणीय कामहरु



# स्थानीय सरकारद्वारा संचालित उदाहरणीय कामहरु



# स्थानीय सरकारद्वारा संचालित उदाहरणीय कामहरू





# स्थानीय सरकारद्वारा संचालित उदाहरणीय कामहरु



# स्थानीय सरकारद्वारा संचालित उदाहरणीय कामहरु



# स्थानीय सरकारद्वारा संचालित उदाहरणीय कामहरु



# धन्यवाद